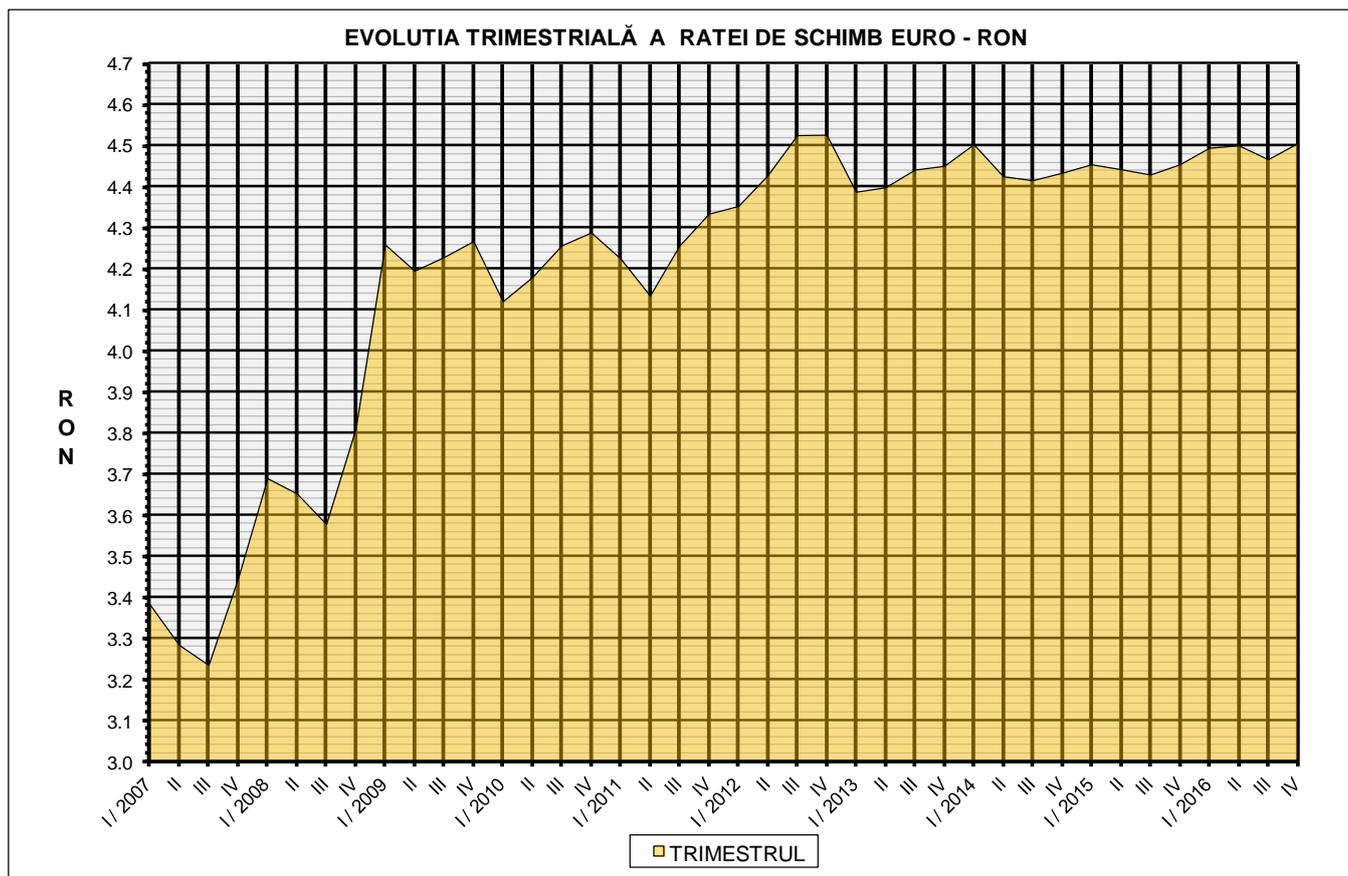


Prețul de piață al porcilor la intrarea în abator

Trimestrul IV 2016



RATA DE SCHIMB EURO - RON		
TRIM IV 2016	VARIAȚIE	
	1 TRIM	1 AN
1€ = 4.5053 RON	0.87%	1.15%



**SITUAȚIA CARCASELOR DE PORCINE CLASIFICATE
ÎN FUNCȚIE DE PROVENIENȚA PORCILOR SACRIFICAȚI
ÎN TRIMESTRUL IV 2016**

		NUMĂR CARCASE	% DIN TOTAL
PROVENIENȚĂ PORCI SACRIFICAȚI	TRANZACȚII COMERCIALE ÎNTRE ABATOARE ȘI FURNIZORI	1,047,907	83.17
	FERME PROPRII ALE ABATOARELOR	127,226	10.10
	PRESTĂRI SERVICII	84,806	6.73
TOTAL CARCASE CLASIFICATE CU GREUTATEA CALDĂ 50 - 120 KG		1,259,939	100.00
DIN CARE DIN COMERȚ INTRACOMUNITAR		16,530	1.31

**Situația porcilor tranzacționați care fac obiectul raportării prețurilor
în trimestrul IV 2016**

Tip preț la intrarea în abator		Carcase cu greutatea caldă 60 - 120 kg			
		SEUROP		<i>d.c. S&E</i>	
		nr	% din total carcase clasificate	<i>nr</i>	<i>% din total carcase clasificate</i>
De bază pentru 56% carne macră	în carcasă	337,963	26.8%	302,043	24.0%
	în viu	44,312	3.5%	39,070	3.1%
Forfetar	în viu	649,521	51.6%	604,800	48.0%
Total		1,031,796	81.9%	945,913	75.1%

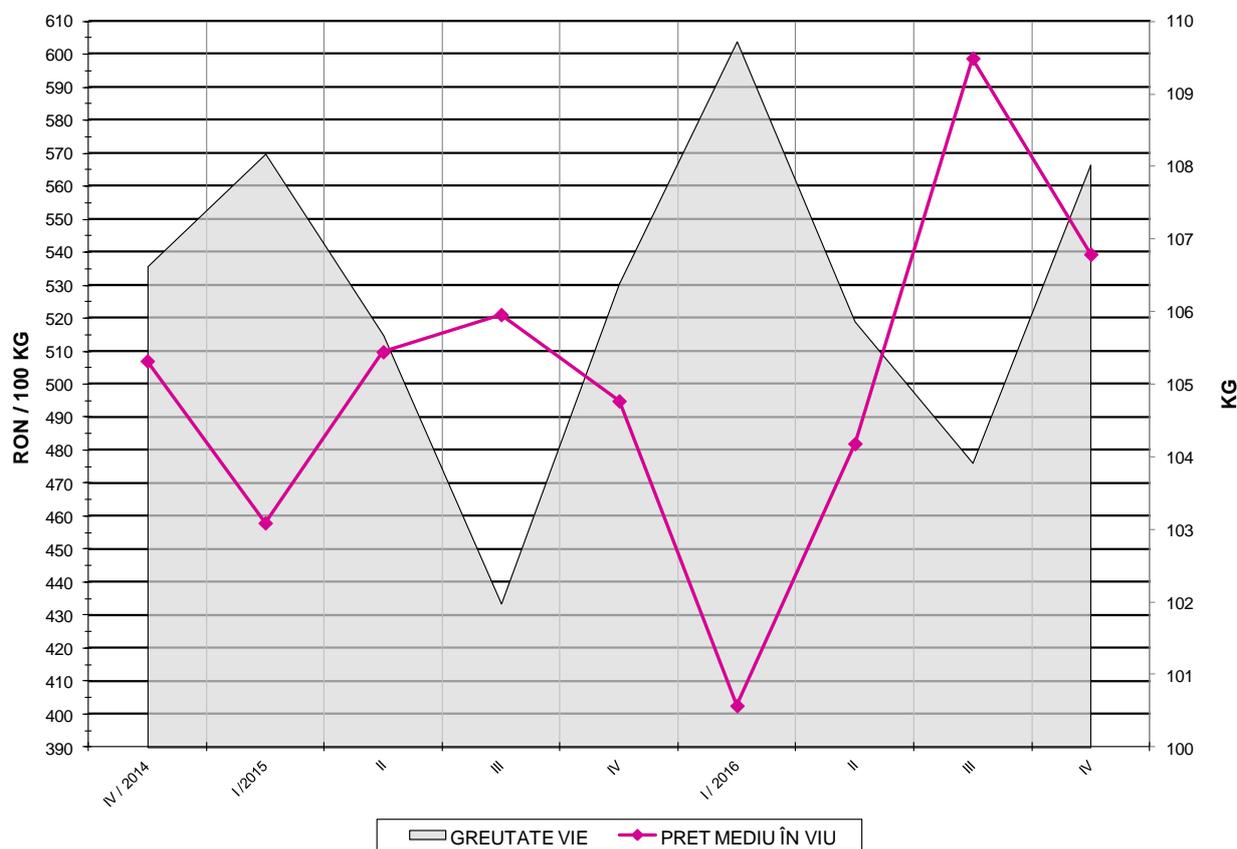
Carcase incluse în raportul național de prețuri pentru DG AGRI



Prețul de piață al porcilor
în trimestrul IV 2016

Clasa	% carne macră	Număr porci	% din total porci	Procent mediu carne macră	Greutate medie (kg)		Preț mediu (RON / 100 kg)	
					vie	carcasă caldă – 2%	viu	carcasă caldă – 2%
S	≥ 60	537,751	52.12	62.3	105.3	81.4	545.55	706.25
E	55 - 59.9	408,162	39.56	58.0	110.1	85.2	537.34	694.38
U	50 - 54.9	76,455	7.41	53.2	114.9	89.5	518.60	665.95
R	45 - 49.9	8,377	0.81	48.3	117.3	91.9	472.10	603.03
O	40 - 44.9	889	0.09	43.2	116.7	91.0	477.39	612.29
P	< 40	162	0.02	37.5	110.3	85.4	495.36	639.34
TOTAL		1,031,796	100.00	59.8	108.0	83.6	539.40	697.24

EVOLUTIA TRIMESTRIALA A PRETELUI DE PIATA ÎN VIU AL PORCILOR LA INTRAREA ÎN ABATOR



PREȚ ÎN VIU		
TRIM IV 2016	VARIAȚIE	
	1 TRIM	1 AN
RON 539.40	-9.92%	8.99%



PREȚUL PE PROCENT CARNE MACRĂ AL PORCILOR
ÎN TRIMESTRUL IV 2016

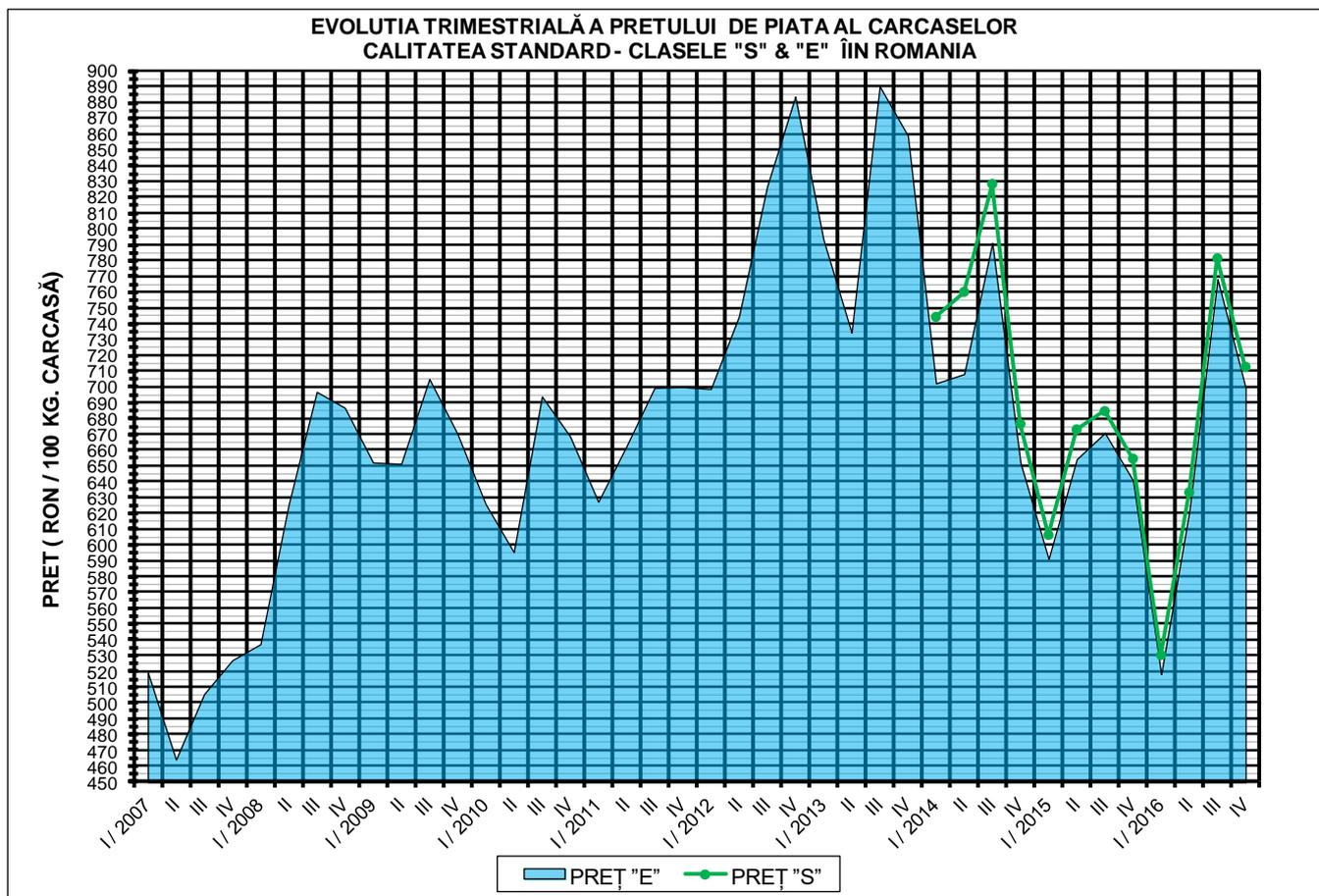
% CARNE MACRĂ		NUMĂR PORCI	% CUMULATIV DIN TOTAL PORCI	GREUTATE (KG)		PREȚ MEDIU (RON/ 100 KG)	
NIVEL	MEDIE			VIE	CARCASA CALDĂ - 2%	VIU	CARCASA CALDĂ - 2%
≥64	65.0	83,433	8.09	103.74	80.45	548.59	707.44
63	63.4	77,281	15.58	104.07	80.50	546.36	706.33
62	62.4	111,393	26.37	104.91	80.99	545.65	706.74
61	61.5	131,321	39.10	105.76	81.54	544.62	706.37
60	60.5	134,323	52.12	106.92	82.52	544.10	704.96
59	59.5	121,966	63.94	108.56	83.86	542.47	702.24
58	58.5	101,740	73.80	109.61	84.76	539.81	698.03
57	57.5	79,921	81.55	110.59	85.61	535.53	691.80
56	56.5	60,764	87.43	111.63	86.55	531.43	685.46
55	55.5	43,771	91.68	112.64	87.43	529.36	682.00
54	54.5	29,476	94.53	114.23	88.88	528.32	679.00
53	53.5	19,664	96.44	114.98	89.55	522.34	670.72
52	52.5	13,227	97.72	115.53	90.06	518.25	664.80
51	51.5	8,362	98.53	115.49	89.98	505.21	648.46
≤50	48.7	15,154	100.00	116.81	91.27	474.48	607.28
MEDIE	59.8	1,031,796	100.00	108.03	83.58	539.40	697.24

Culorile de fond ale rândurilor din tabelul de mai sus au legătură cu grila de prețuri.



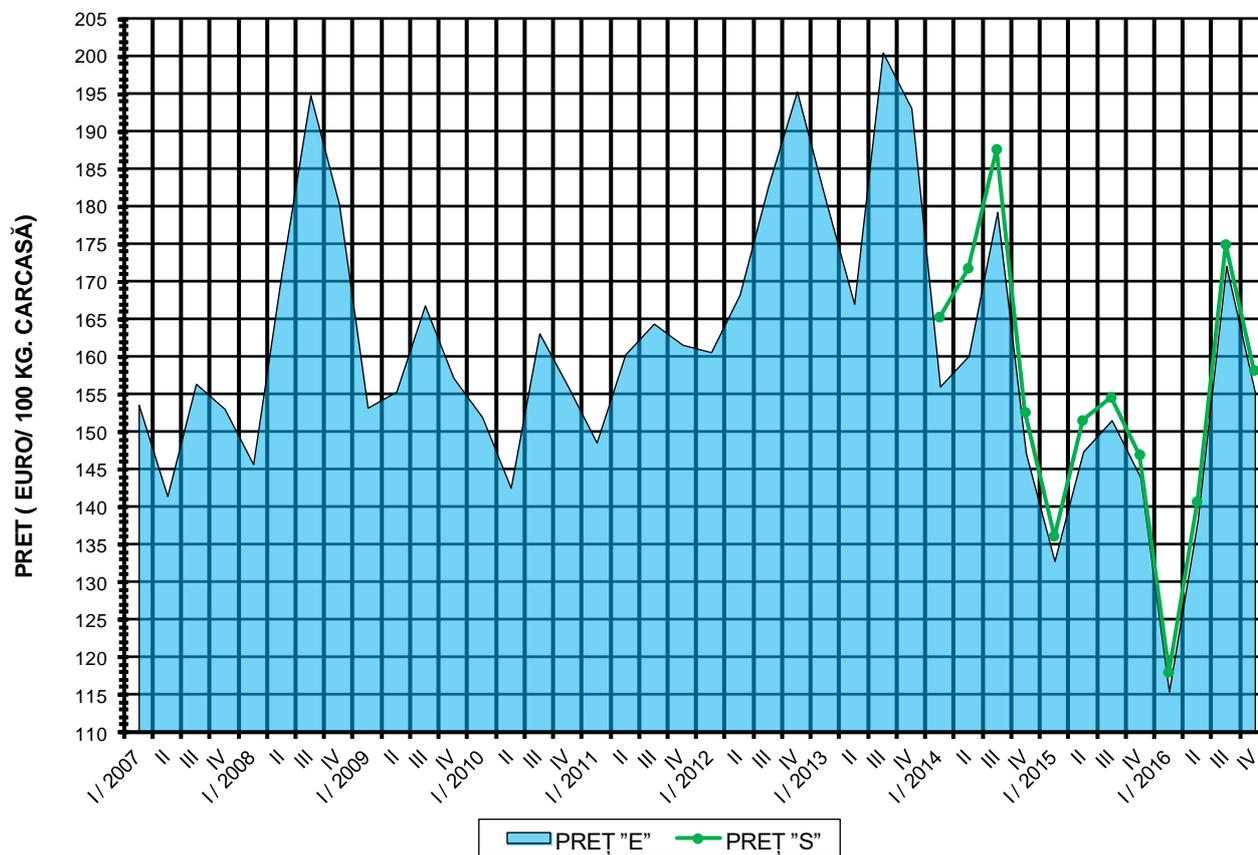
Prețul mediu ponderat trimestrial al carcaselor din clasele "S"&"E" în România și în UE

Luna	Trimestrul	Nr.Zile (ponderi)	Pret mediu						preț RO / pret UE27 (%)	
			ROMÂNIA				UE28		S	E
			S		E		S	E		
EURO / 100 kg	RON / 100 kg	EURO / 100 kg	RON / 100	S	E	S	E			
Oct		31	170.67	766.62	167.38	751.85	159.45	158.01	7.04%	5.93%
Nov	IV / 2016	30	156.66	706.49	153.47	692.09	151.70	151.55	3.27%	1.26%
Dec		31	147.21	664.85	145.00	654.88	152.30	153.10	-3.34%	-5.29%
TOTAL		92	158.19	712.72	155.30	699.69	154.51	154.25	2.38%	0.68%



PREȚ NAȚIONAL CARCASE CALITATEA STANDARD - CLASELE "S" & "E"			
CLASA	TRIM IV 2016	VARIAȚIE	
		1 TRIM	1 AN
S	712.72 RON	-8.80%	8.88%
E	699.69 RON	-8.97%	9.15%

**EVOLUTIA TRIMESTRIALĂ A PREȚULUI DE PIATA AL CARCASELOR
CALITATEA STANDARD - CLASELE "S" & "E" ÎN ROMANIA**



**PREȚ NAȚIONAL CARCASE
CALITATEA STANDARD - CLASELE "S" & "E"**

CLASA	TRIM IV 2016	VARIAȚIE	
		1 TRIM	1 AN
S	158.19 €	-9.59%	7.64%
E	155.30 €	-9.76%	7.91%